

憑證中心(Web)操作說明

憑證中心(Web)簡介

「憑證中心」為網頁版，提供使用者在 Windows 平台進行(電腦版)憑證申請及查詢、憑證匯入、憑證匯出、檢查憑證、憑證註銷、電腦檢測、操作說明、公告等功能，以便使用者對憑證進行相關的管理。

登入

憑證查詢及申請

憑證匯入

憑證匯出

檢查憑證

憑證註銷

憑證中心(Web)操作說明

Windows版

至凱基證券官網點選「客服中心」。



進入「客服中心」後點選「憑證中心」。



The screenshot shows the KGI Securities website interface. At the top, the KGI Securities logo is on the left, followed by navigation links: 凱基優勢, 產品與服務, 機構服務, 市場動態, 客服中心 (highlighted with a red box), 登入 (with a user icon), and 立即開戶. Below this, there are two main sections. The left section is titled 下單工具箱 and contains text about account, certificates, and passwords. The right section is titled 開戶與交易 and contains links: 開戶與交易步驟, 訂閱中心, 憑證中心 (highlighted with a red box), 密碼中心, and 電腦檢測.

凱基證券
KGI SECURITIES

凱基優勢 產品與服務 機構服務 市場動態 客服中心 登入 立即開戶

下單工具箱

帳戶、憑證、密碼等，都是下單前必備，且保護交易安全的重要工具。這裏有完整的說明和支援

開戶與交易

開戶與交易步驟 訂閱中心 憑證中心 密碼中心 電腦檢測

進行登入操作。

歡迎登入憑證中心

請輸入你的身分證字號

請輸入你的密碼 

[忘記密碼?](#)

圖形驗證碼

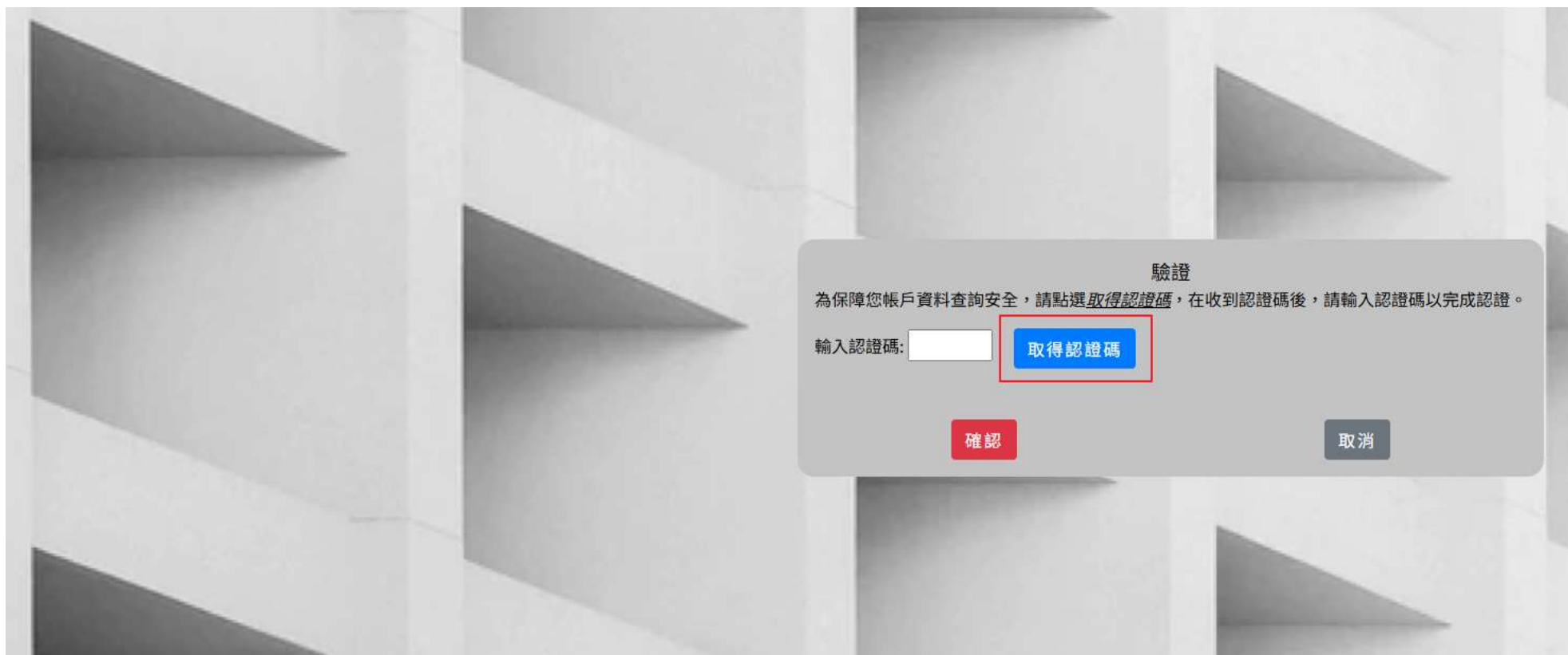
請輸入驗證碼 **9589** 

登入 →

[還沒有帳戶嗎? 點此申請](#)

[登入說明](#)


點選「取得認證碼」。



前往收取簡訊或Email。



輸入認證碼後，點選「確認」。



登入

憑證查詢及申請

憑證匯入

憑證匯出

檢查憑證

憑證註銷



若欲透過網路下單，請先申請憑證。



憑證有效期間為自申請成功日起一年。



每一個身分證字號只能申請一張(電腦版)憑證。



同一個人在本公司開立的(證/期/複/財/...)電子戶，只需申請一張(電腦版)憑證。

1

2

3

4

5

6

7

8

點選「申請」。

憑證中心

▣ 憑證查詢及申請

▣ 憑證匯入

▣ 憑證匯出

▣ 檢查憑證

▣ 憑證註銷

▣ 電腦檢測

▣ 操作說明

▣ 公告

▣ 登出

憑證查詢與申請

本公司主機端

身分證字號/統編	憑證序號	憑證格式	憑證效期	憑證狀態	可更新區間	您要進行
您尚未申請憑證，請點 申請 ，以進行申請作業。						申請

檢核此台電腦匯入的憑證狀況

身分證字號/統編	憑證格式	憑證用途	憑證序號	憑證效期	憑證狀態	可更新區間	您要進行
----------	------	------	------	------	------	-------	------

其他裝置憑證

身分證字號/統編	憑證格式	憑證用途	憑證序號	憑證效期	憑證狀態	可更新區間	裝置
----------	------	------	------	------	------	-------	----



點選「取得認證碼」。

憑證中心

憑證查詢及申請

憑證匯入

憑證匯出

檢查憑證

憑證查詢與申請

憑證認證碼

- 為保障您下單安全及權益，請點選取得憑證認證碼，在收到認證碼後，請輸入認證碼以完成「憑證認證碼」認證程序。

取得認證碼



點選「確定」，再前往收取簡訊或Email。

憑證中心

- 憑證查詢及申請
- 憑證匯入
- 憑證匯出
- 檢查憑證
- 憑證註銷
- 電腦檢測
- 操作說明

憑證查詢與申請

憑證認證碼

- 為保障您下單安全及權益，請點選取得憑證認證碼，在收到認證碼後，請輸入認證碼以完成「憑證認證碼」認證程序。

59秒

請輸入認證碼

【注意事項】

- 「憑證認證碼」有效期間為1分鐘，若未於1分鐘內輸入，認證碼將失效。
- 申請「拒收簡訊」或「拒收Email」，將導致認證碼無法正常接收。

網頁訊息

⚠ 已將認證碼傳送至行動電話：0966****06；E-mail：c*****n@ i.com，請輸入認證碼進行認證。

確定

1 2 3 4 5 6 7 8

輸入認證碼後，點選「確認」。

憑證中心

憑證查詢及申請

憑證匯入

憑證匯出

檢查憑證

憑證註銷

電腦檢測

操作說明

公告

登出

憑證查詢與申請

憑證認證碼

- 為保障您下單安全及權益，請點選取得憑證認證碼，在收到認證碼後，請輸入認證碼以完成「憑證認證碼」認證程序。

30秒

3237

輸入認證碼

【注意事項】

- 「憑證認證碼」發送之行動電話及E-mail，為您於凱基證券留存的基本資料。
- 若未於1分鐘內收到認證碼，請再次點「取得認證碼」重新發送，一旦重新申請或輸入錯誤達三次或超過認證碼有效期限，前次申請之認證碼都會失效。
- 申請「拒收企業簡訊」或手機安裝攔截簡訊APP(如:Whoscall)，有可能自動封鎖或攔截簡訊，導致認證碼無法正常接收。

凱基CA憑證申請同意書

- 為保障您下單安全及權益，請詳細閱讀CA憑證申請同意書。

茲因本人使用凱基證券暨凱基期貨共同提供之電子簽章憑證(以下簡稱凱基CA憑證)於網際網路電子式交易設備買賣金融商品事宜，謹依據台灣證券交易所營業細則第七十五條第一項第九款及台灣期貨交易所股份有限公司業務規則第四十八條之規定，同意並遵守下列事項：

一、本人同意配合凱基CA憑證進行網路下單作業，並遵守前已簽定之『電子式交易委託買賣同意書』。

二、本人同意使用凱基網路下單認證系統，並採用合作網路認證機構所提供之認證機制。

確認

取消

 凱基證券
KGI SECURITIES

15

1 2 3 4 5 6 7 8

認證成功，進行憑證資料下載。

憑證中心

憑證查詢及申請

憑證匯入

憑證匯出

檢查憑證

憑證註銷

電腦檢測

操作說明

公告

登出

憑證查詢與申請

憑證認證碼

- 為保障您下單安全及權益，請點選取得憑證認證碼，在收到認證碼後，請輸入認證碼以完成「憑證認證碼」認證程序。

30秒

3237

【注意事項】

- 「憑證認證碼」發送之行動電話及E-mail，為您於凱基證券留存的基本資料。
- 若未於1分鐘內收到認證碼，請再次點選「取得認證碼」重新發送，一旦重新申請或輸入錯誤達三次或超過認證碼有效期限，將無法重新發送。
- 申請「拒收」(Do Not Call, DND)號碼，有可能自動封鎖或攔截簡訊，導致認證碼無法正常接收。

凱基CA憑證申請同意書

- 為保障您下單安全及權益，請詳細閱讀CA憑證申請同意書。

茲因本人使用凱基證券暨凱基期貨共同提供之電子簽章憑證(以下簡稱凱基CA憑證)於網際網路電子式交易設備買賣金融商品事宜，謹依據台灣證券交易所營業規則第七十五條第一項第九款及台灣期貨交易所股份有限公司業務規則第四十八條之規定，同意並遵守下列事項：

一、本人同意配合凱基CA憑證進行網路下單作業，並遵守前已簽定之『電子式交易委託買賣同意書』。

二、本人同意使用凱基網路下單認證系統，並採用合作網路認證機構所提供之認證機制。

確認

取消

 凱基證券
KGI SECURITIES

16

1

2

3

4

5

6

7

8

憑證申請成功，進行憑證備份，請設定匯出密碼，點選「確定匯出」。

憑證中心

- 憑證查詢及申請
- 憑證匯入
- 憑證匯出
- 檢查憑證
- 憑證註銷
- 電腦檢測
- 操作說明
- 公告
- 登出

憑證查詢與申請

匯出憑證，進行備份

- 您的憑證已更新至此台電腦IE瀏覽器，請務必備份更新後的憑證，避免憑證遺失。

匯出的憑證：A103

設定憑證檔名：_KGI.pfx

欄位：檔案名稱中、英文皆可

設定匯出密碼：

再次確認密碼：

欄位：密碼請設定4~10碼，英文、數字皆可。

《重要說明》

- 憑證密碼並非網路下单密碼，只能於憑證匯入時使用，請自行設定並牢記此密碼，否則將無法順利匯入憑證。
- 若忘記憑證密碼，可在當初存有憑證的電腦再重新執行匯出憑證，重新設定一組憑證密碼即可。

確定匯出

為確保交易安全，線上註銷憑證有次數限制，當達次數上限，請洽分公司或客服辦理。建議您憑證申請後可使用匯出功能進行備份。

1

2

3

4

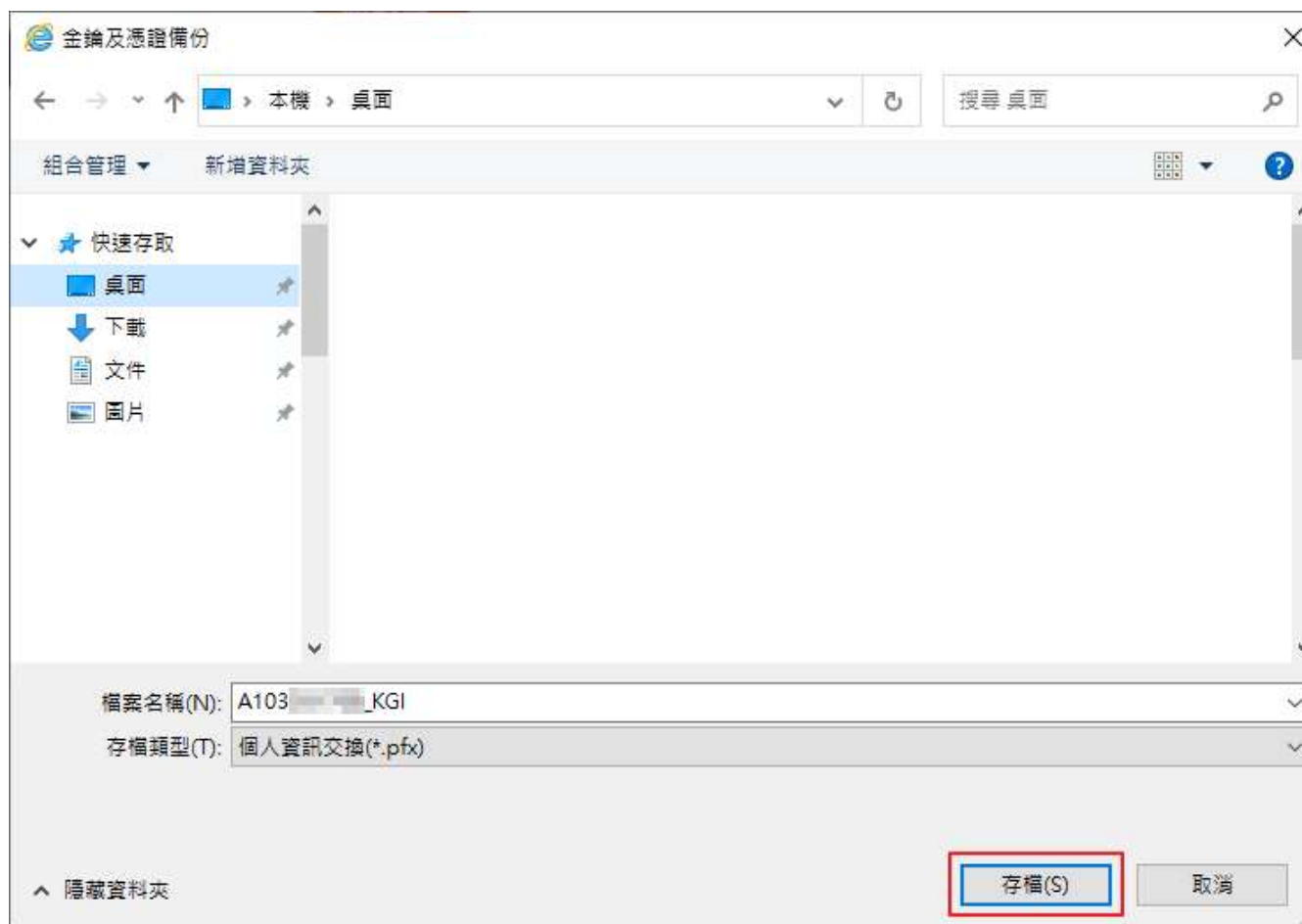
5

6

7

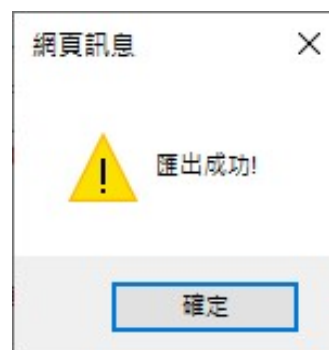
8

選擇儲存路徑，點選「存檔」。





點選「確定」，完成憑證備份。



憑證申請成功

- 您的憑證已申請成功且已匯入此台電腦，您可在此台電腦進行下單。
- 申請電子對帳單請至 [訂閱中心](#)。

確定



若您的憑證即將到期，可進行憑證更新。



憑證更新時期，為有效憑證到期前後30天。



電腦裡需存放有效憑證才能完成憑證更新。



憑證更新成功並取得新憑證後，原更新時期之憑證將撤銷。

1

2

3

4

5

6

7

8

點選「更新」。

憑證中心

- 憑證查詢及申請
- 憑證匯入
- 憑證匯出
- 檢查憑證
- 憑證註銷
- 電腦檢測
- 操作說明
- 公告
- 登出

憑證查詢與申請

本公司主機端

身分證字號/統編	憑證序號	憑證格式	憑證效期	憑證狀態	可更新區間	您要進行
A103	606BE754	EC+	2021-10-15 13:53:31.0 ~ 2021-10-29 23:59:59.0	需更新	2021-09-29 23:59:59 ~ 2021-11-28 23:59:59	更新

檢核此台電腦匯入的憑證狀況

身分證字號/統編	憑證格式	憑證用途	憑證序號	憑證效期	憑證狀態	可更新區間	您要進行
A103	EC+	電子交易	606BE754	2021-10-15 13:53:31.0 ~ 2021-10-29 23:59:59.0	有效	2021-09-29 23:59:59 ~ 2021-11-28 23:59:59	匯出

其他裝置憑證

身分證字號/統編	憑證格式	憑證用途	憑證序號	憑證效期	憑證狀態	可更新區間	裝置
----------	------	------	------	------	------	-------	----



點選「取得認證碼」。

憑證中心

▶ 憑證查詢及申請

▶ 憑證匯入

▶ 憑證匯出

▶ 檢查憑證

憑證更新

憑證認證碼

- 為保障您下單安全及權益，請點選取得憑證認證碼，在收到認證碼後，請輸入認證碼以完成「憑證認證碼」認證程序。

取得認證碼

1

2

3

4

5

6

7

8

點選「確定」，再前往收取簡訊或Email。

憑證中心

憑證查詢及申請

憑證匯入

憑證匯出

檢查憑證

憑證註銷

電腦檢測

操作說明

公告

登出

憑證更新

憑證認證碼

- 為保障您下單認證程序。

59秒

網頁訊息

!

已將認證碼傳送至行動電話：0966****06，請輸入認證碼進行認證。

確定

【注意事項】

- 「憑證認證碼」發送之行動電話及E-mail，為您於凱基證券留存的基本資料。
- 若未於1分鐘內收到認證碼，請再次點「取得認證碼」重新發送，一旦重新申請或輸入錯誤達三次或超過認證碼有效期限，前次申請之認證碼都會失效。
- 申請「拒收企業簡訊」或手機安裝攔截簡訊APP(如:Whoscall)，有可能自動封鎖或攔截簡訊，導致認證碼無法正常接收。

確認

取消

1 2 3 4 5 6 7 8

輸入認證碼後，點選「確認」。

憑證中心

憑證查詢及申請

憑證匯入

憑證匯出

檢查憑證

憑證註銷

電腦檢測

操作說明

公告

登出

憑證更新

憑證認證碼

- 為保障您下單安全及權益，請點選[取得憑證認證碼](#)，在收到認證碼後，請輸入認證碼以完成「憑證認證碼」認證程序。

39秒

輸入認證碼

【注意事項】

- 「憑證認證碼」發送之行動電話及E-mail，為您於凱基證券留存的基本資料。
- 若未於1分鐘內收到認證碼，請再次點「取得認證碼」重新發送，一旦重新申請或輸入錯誤達三次或超過認證碼有效期限，前次申請之認證碼都會失效。
- 申請「拒收企業簡訊」或手機安裝攔截簡訊APP(如:Whoscall)，有可能自動封鎖或攔截簡訊，導致認證碼無法正常接收。

確認

取消

1 2 3 4 5 6 7 8

認證成功，進行憑證資料下載。

憑證中心

憑證查詢及申請

憑證匯入

憑證匯出

檢查憑證

憑證註銷

電腦檢測

操作說明

公告

登出

憑證更新

憑證認證碼

- 為保障您下單安全及權益，請點選取得憑證認證碼，在收到認證碼後，請輸入認證碼以完成「憑證認證碼」認證程序。

36秒

4447

【注意事項】

憑證資料下載中，請稍候約5~20秒...

- 「憑證認證碼」發送之行動電話及E-mail，為您於凱基證券留存的基本資料。
- 若未於1分鐘內收到認證碼，請再次點「取得認證碼」重新發送，一旦重新申請或輸入錯誤達三次或超過認證碼有效期限，前次申請之認證碼都會失效。
- 申請「拒收企業簡訊」或手機安裝攔截簡訊APP(如:Whoscall)，有可能自動封鎖或攔截簡訊，導致認證碼無法正常接收。

確認

取消

1 2 3 4 5 6 7 8

憑證更新成功，進行憑證備份，請設定匯出密碼，點選「確定匯出」。

憑證中心

- 憑證查詢及申請
- 憑證匯入
- 憑證匯出
- 檢查憑證
- 憑證註銷
- 電腦檢測
- 操作說明
- 公告
- 登出

憑證查詢與申請

匯出憑證，進行備份

- 您的憑證已更新至此台電腦IE瀏覽器，請務必備份更新後的憑證，避免憑證遺失。

匯出的憑證：A103

設定憑證檔名：A103_KGI.pfx

欄位：檔案名稱中、英文皆可

設定匯出密碼：●●●●

再次確認密碼：●●●●

欄位：密碼請設定4~10碼，英文、數字皆可。

《重要說明》

- 憑證密碼並非網路下单密碼，只能於憑證匯入時使用，請自行設定並牢記此密碼，否則將無法順利匯入憑證。
- 若忘記憑證密碼，可在當初存有憑證的電腦再重新執行匯出憑證，重新設定一組憑證密碼即可。

確定匯出

為確保交易安全，線上註銷憑證有次數限制，當達次數上限，請洽分公司或客服辦理。建議您憑證申請後可使用匯出功能進行備份。

1

2

3

4

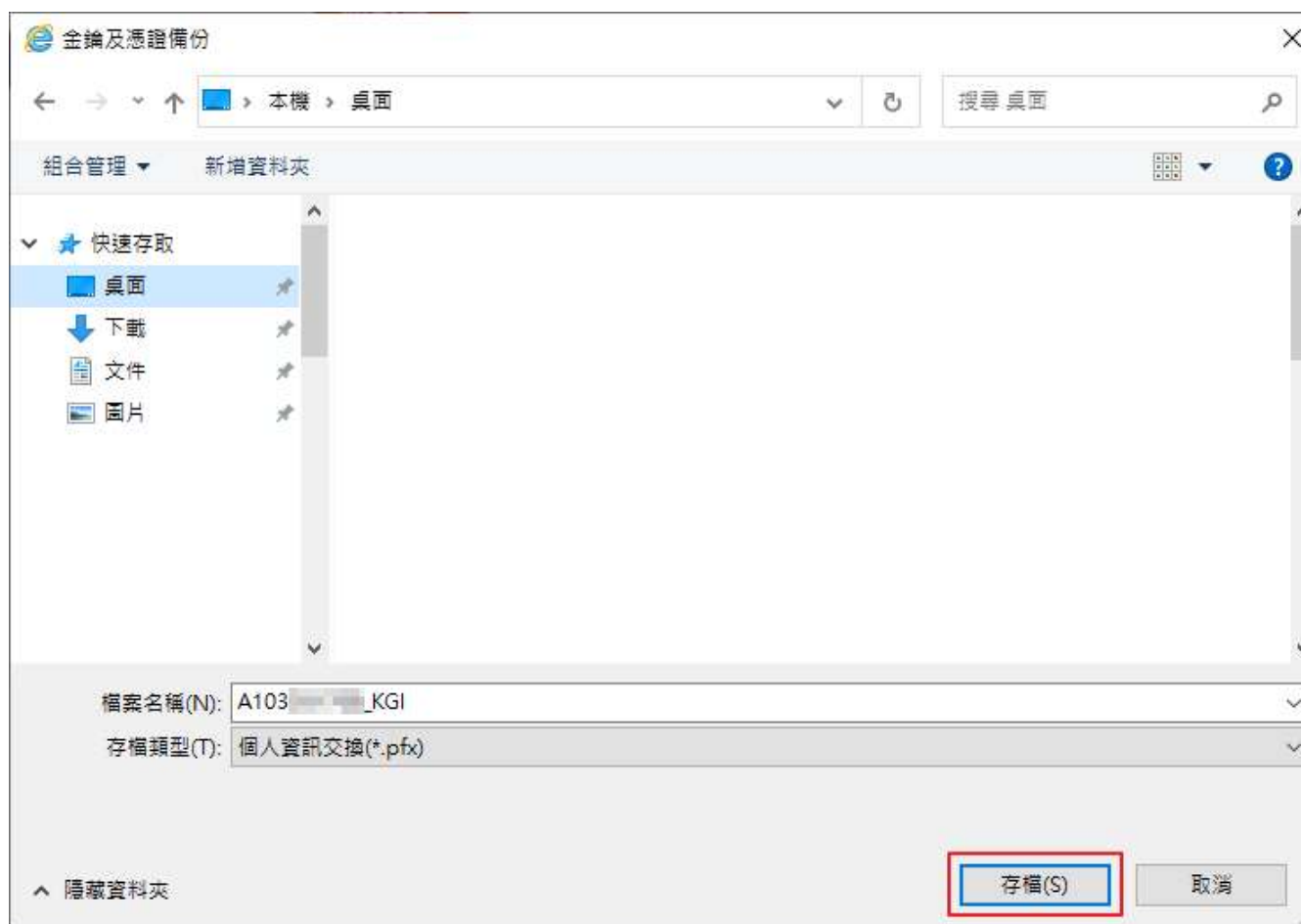
5

6

7

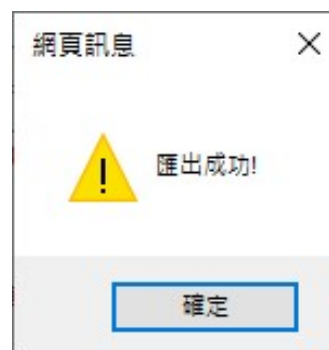
8

選擇儲存路徑，點選「存檔」。





點選「確定」，完成憑證備份



憑證更新成功

- 您的憑證已更新成功且匯入此台電腦，您可在此台電腦進行下單。
- 若您之前在其它台電腦有匯入憑證，請務必將更新後的憑證，重新匯入，才可進行下單。
- 申請電子對帳單請至 [訂閱中心](#)。

確定

登入

憑證查詢及申請

憑證匯入

憑證匯出

檢查憑證

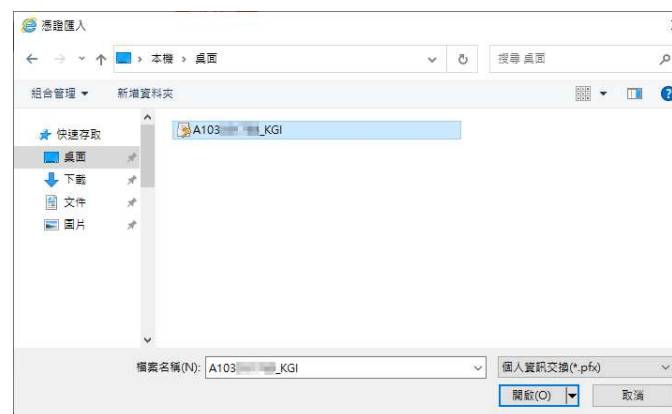
憑證註銷

若您於申請憑證完成時，已另行備份匯出至隨身碟或其他硬碟，請將備份憑證匯入電腦中，即可網路下單。

Step1：點選「匯入憑證」。



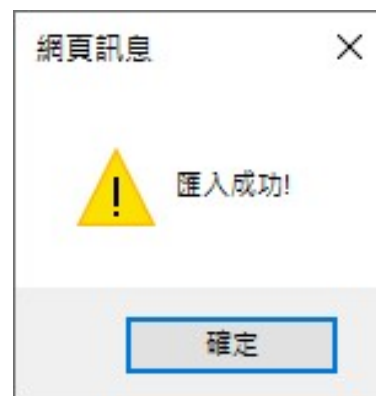
Step2：選取欲匯入的憑證檔案，然後點選「開啟」。



Step3：輸入憑證匯出時所設定的密碼，再點選「確定」。



Step4：匯入成功。



登入

憑證查詢及申請

憑證匯入

憑證匯出

檢查憑證

憑證註銷

憑證匯出

Windows版

為避免憑證檔案遺失；或您希望在一台或多台電腦進行網路下單，請將憑證匯出以做備份，並請您妥善保管憑證備份檔案。

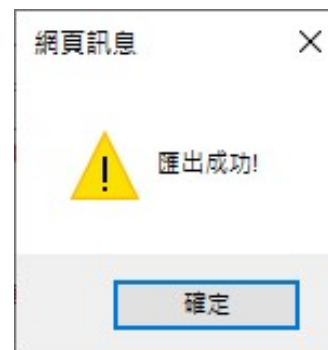
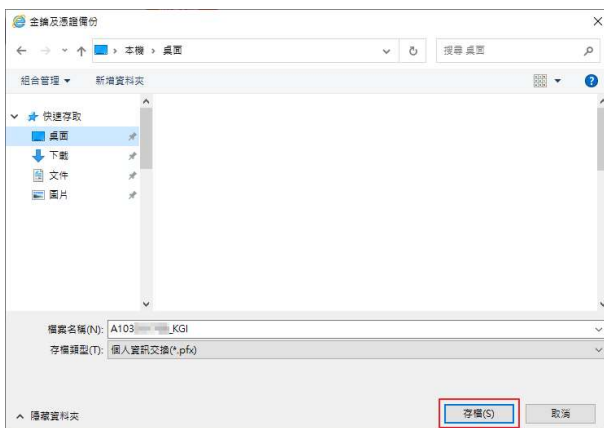
Step1：點選「憑證匯出」。



Step2：設定「匯出密碼」，點選「確定匯出」。



Step3：選擇儲存路徑，點選「存檔」。



登入

憑證查詢及申請

憑證匯入

憑證匯出

檢查憑證

憑證註銷

檢查憑證

檢核存在瀏覽器的憑證狀態

Step1 :

點選「檢查憑證」



檢查憑證

檢核此台電腦匯入的憑證狀況

Step2 : 若為有效憑證，可進行匯出

身分證字號/統編	憑證格式	憑證用途	憑證序號	憑證效期	憑證狀態	可更新區間	您要進行
A103	EC+	電子交易	606BF9F9	2021-10-21 10:16:23.0 ~ 2021-11-04 23:59:59.0	有效	2021-10-05 23:59:59 ~ 2021-12-04 23:59:59	匯出

檢查憑證

檢核此台電腦匯入的憑證狀況

若為無效憑證，請進行移除

身分證字號/統編	憑證格式	憑證用途	憑證序號	憑證效期	憑證狀態	可更新區間	您要進行
A103	EC+	電子交易	606BF9F9	2021-10-21 10:16:23.0 ~ 2021-11-04 23:59:59.0	無效	2021-10-05 23:59:59 ~ 2021-12-04 23:59:59	移除

檢查憑證

檢核此台電腦匯入的憑證狀況

若查無有效憑證，可進行匯入

身分證字號/統編	憑證格式	憑證用途	憑證序號	憑證效期	憑證狀態	可更新區間	您要進行
A103	EC+	電子交易	此台電腦IE瀏覽器，查無您有效憑證		有效	2021-10-06 23:59:59 ~ 2021-12-05 23:59:59	匯入

登入

憑證查詢及申請

憑證匯入

憑證匯出

檢查憑證

憑證註銷

1

2

3

4

5

6

點選「取得認證碼」。

憑證中心

憑證查詢及申請

憑證匯入

憑證匯出

檢查憑證

憑證註銷

電腦檢測

操作說明

公告

登出

憑證註銷

本公司主機端

身分證字號/統編	憑證序號	憑證格式	憑證效期	憑證狀態	可更新區間
J22023****	606E134A	EC+	2022-03-16 16:20:32.0 ~ 2022-03-30 23:59:59.0	正常	2022-02-28 23:59:59 ~ 2022-04-29 23:59:59

若要註銷此憑證，請進行認證

為確保交易安全，線上註銷憑證有次數限制。當達次數上限，請洽分公司或客服辦理。
建議您憑證申請後可使用匯出功能進行備份。

取得認證碼

【注意事項】

- 「憑證認證碼」發送之行動電話及E-mail，為您於凱基證券留存的基本資料。
- 若未於1分鐘內收到認證碼，請再次點「取得認證碼」重新發送，一旦重新申請或輸入錯誤達三次或超過認證碼有效期限，前次申請之認證碼都會失效。
- 申請「拒收企業簡訊」或手機安裝攔截簡訊APP(如:Whoscall)，有可能自動封鎖或攔截簡訊，導致認證碼無法正常接收。

確認

1

2

3

4

5

6

點選「確定」，再前往收取簡訊或Email。

憑證中心

憑證查詢及申請

憑證匯入

憑證匯出

檢查憑證

憑證註銷

電腦檢測

操作說明

公告

登出

憑證註銷

本公司主機端

身分證字號/統編	憑證序號	憑證格式	憑證效期	憑證狀態	可更新區間
J22023*****	606E134A	EC+	2022-03-16 16:20:32.0 ~ 2022-03-30 23:59:59.0	正常	2022-02-28 23:59:59 ~ 2022-04-29 23:59:59

若要註銷此憑證，請進行認證

為確保交易安全，線上註銷憑證有
建議您憑證申請後可使用匯出功能

60秒

【注意事項】

- 「憑證認證碼」發送之行動電話及E-mail，為您於凱基證券留存的基本資料。
- 若未於1分鐘內收到認證碼，請再次點「取得認證碼」重新發送，一旦重新申請或輸入錯誤達三次或超過認證碼有效期限，前次申請之認證碼都會失效。
- 申請「拒收企業簡訊」或手機安裝攔截簡訊APP(如:Whoscall)，有可能自動封鎖或攔截簡訊，導致認證碼無法正常接收。

確認

網頁訊息

!

已將認證碼傳送至行動電話：0966****06，請輸入認證碼進行認證。

確定

1

2

3

4

5

6

輸入認證碼後，點選「確認」。

憑證中心

憑證查詢及申請

憑證匯入

憑證匯出

檢查憑證

憑證註銷

電腦檢測

操作說明

公告

登出

憑證註銷

本公司主機端

身分證字號/統編	憑證序號	憑證格式	憑證效期	憑證狀態	可更新區間
J22023*****	606E134A	EC+	2022-03-16 16:20:32.0 ~ 2022-03-30 23:59:59.0	正常	2022-02-28 23:59:59 ~ 2022-04-29 23:59:59

若要註銷此憑證，請進行認證

為確保交易安全，線上註銷憑證有次數限制。當達次數上限，請洽分公司或客服辦理。
建議您憑證申請後可使用匯出功能進行備份。

50秒

7616

×

輸入認證碼

【注意事項】

- 「憑證認證碼」發送之行動電話及E-mail，為您於凱基證券留存的基本資料。
- 若未於1分鐘內收到認證碼，請再次點「取得認證碼」重新發送，一旦重新申請或輸入錯誤達三次或超過認證碼有效期限，前次申請之認證碼都會失效。
- 申請「拒收企業簡訊」或手機安裝攔截簡訊APP(如:Whoscall)，有可能自動封鎖或攔截簡訊，導致認證碼無法正常接收。

確認

1

2

3

4

5

6

認證成功，點選「確定」。

憑證中心

憑證查詢及申請

憑證匯入

憑證匯出

檢查憑證

憑證註銷

電腦檢測

操作說明

公告

登出

憑證註銷

本公司主機端

身分證字號/統編	憑證序號	憑證格式	憑證效期	憑證狀態	可更新區間
J22023*****	606E1		2022-03-16 16:20:32.0 2022-03-30 23:59:59.0	正常	2022-02-28 23:59:59 ~ 2022-04-29 23:59:59

網頁訊息

認證成功

確定

若要註銷此憑證，請進行認證。

為確保交易安全，線上註銷認證次數上限，請洽分公司或客服辦理。
建議您憑證申請後可使用匯出功能進行備份。

48秒 7616

【注意事項】

- 「憑證認證碼」發送之行動電話及E-mail，為您於凱基證券留存的基本資料。
- 若未於1分鐘內收到認證碼，請再次點「取得認證碼」重新發送，一旦重新申請或輸入錯誤達三次或超過認證碼有效期限，前次申請之認證碼都會失效。
- 申請「拒收企業簡訊」或手機安裝攔截簡訊APP(如:Whoscall)，有可能自動封鎖或攔截簡訊，導致認證碼無法正常接收。

確認

1 2 3 4 5 6

確定要註銷憑證，點選「確定」。

憑證中心

- 憑證查詢及申請
- 憑證匯入
- 憑證匯出
- 檢查憑證
- 憑證註銷**
- 電腦檢測
- 操作說明
- 公告
- 登出

憑證註銷

本公司主機端

身分證字號/統編	憑證序號	憑證格式	憑證效期	憑證狀態	可更新區間
J22023****			16:20:32.0 20 23:59:59.0	正常	2022-02-28 23:59:59 ~ 2022-04-29 23:59:59

若要註銷此憑證，請

為確保交易安全，請
建議您憑證申請後可使用匯出功能進行備份。

48秒

7616

【注意事項】

- 「憑證認證碼」發送之行動電話及E-mail，為您於凱基證券留存的基本資料。
- 若未於1分鐘內收到認證碼，請再次點「取得認證碼」重新發送，一旦重新申請或輸入錯誤達三次或超過認證碼有效期限，前次申請之認證碼都會失效。
- 申請「拒收企業簡訊」或手機安裝攔截簡訊APP(如:Whoscall)，有可能自動封鎖或攔截簡訊，導致認證碼無法正常接收。

確認



註銷成功，點選「確定」。

